







Wielen:

WHSU 2503 61050



Technische data

Diameter		250 mm
Wiel breedte		100 mm
Naafbreedte		100 mm
Diameter asgat		50 mm
Draadeind (pin)		50 mm
Draagvermogen		2500 kg

Wiel

met gelast stalen kern - gegoten polyurethaan
bekleding 90 Shore A